

# MyDecostere

Decostere Accountancy

De tool voor een  
efficiënte digitale samenwerking  
met uw dossierbeheerder!



2 Factor Authenticatie  
"2FA"



**DECOSTERE ACCOUNTANCY**  
samen resultaat boeken

[www.mydecostere.be](http://www.mydecostere.be)

## 1. Inloggen

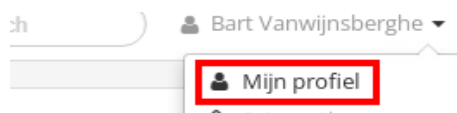
U surft naar onze website [www.decostere.be](http://www.decostere.be) en klikt rechtsbovenaan op [MyDecostere](#).

Na het invullen van uw gebruikersnaam en uw zelfgekozen wachtwoord, komt u automatisch op uw eigen dashboard terecht.



## 2. Stappenplan 2FA activatie

Klik in MyDecostere bovenaan op uw naam en kies voor "Mijn Profiel".



Klik vervolgens op "[Klik hier om 2FA via een authenticator app te activeren](#)".



Open de Microsoft Authenticator app op uw smartphone (bevestig indien nodig met uw pincode, vingerafdruk of Face ID).

Indien de Microsoft Authenticator app nog niet geïnstalleerd is, kan u deze via volgende QR codes downloaden.

Download on the  
App Store

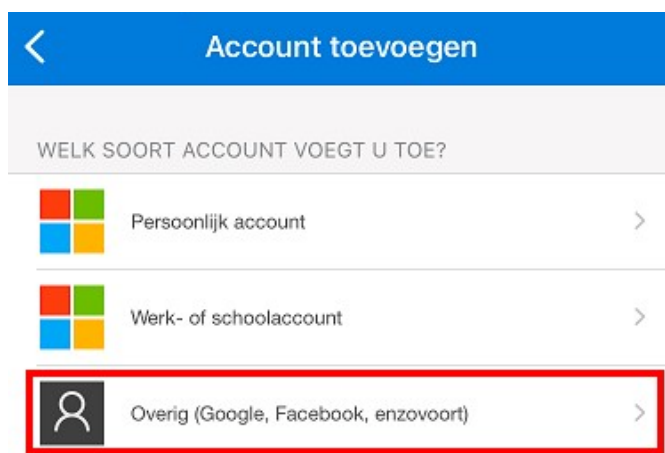
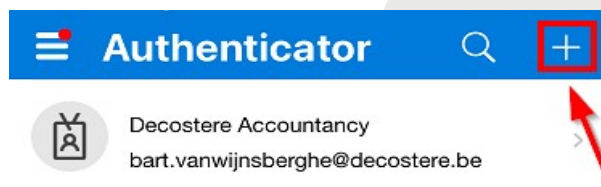


GET IT ON  
Google Play



Klik in de app bovenaan rechts op het + teken.

Kies voor "Overig (Google, Facebook, enzovoort)".



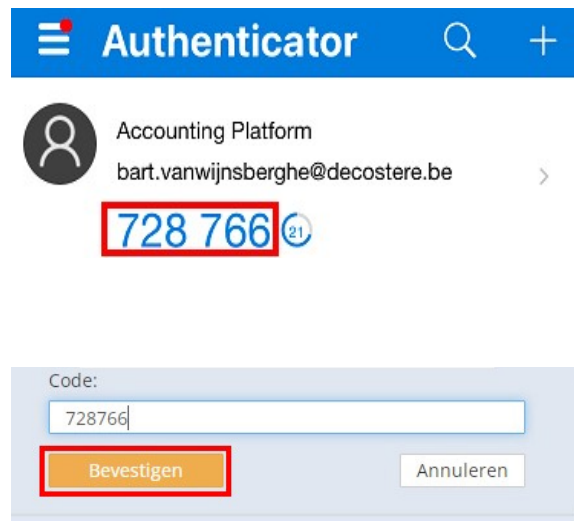
Scan de QR code op het MyDecostere scherm op uw PC.

Onderstaande foto is louter informatief.

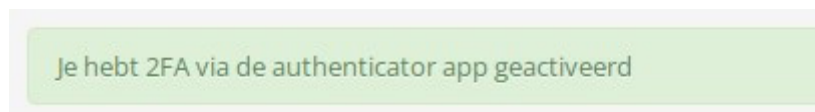


Er wordt op uw telefoon een account toegevoegd met titel "Accounting Platform" en uw mailadres. Daaronder ziet u een code van 6 cijfers.

Tik deze code in op MyDecostere in het veld "Code" en klik op "Bevestigen".

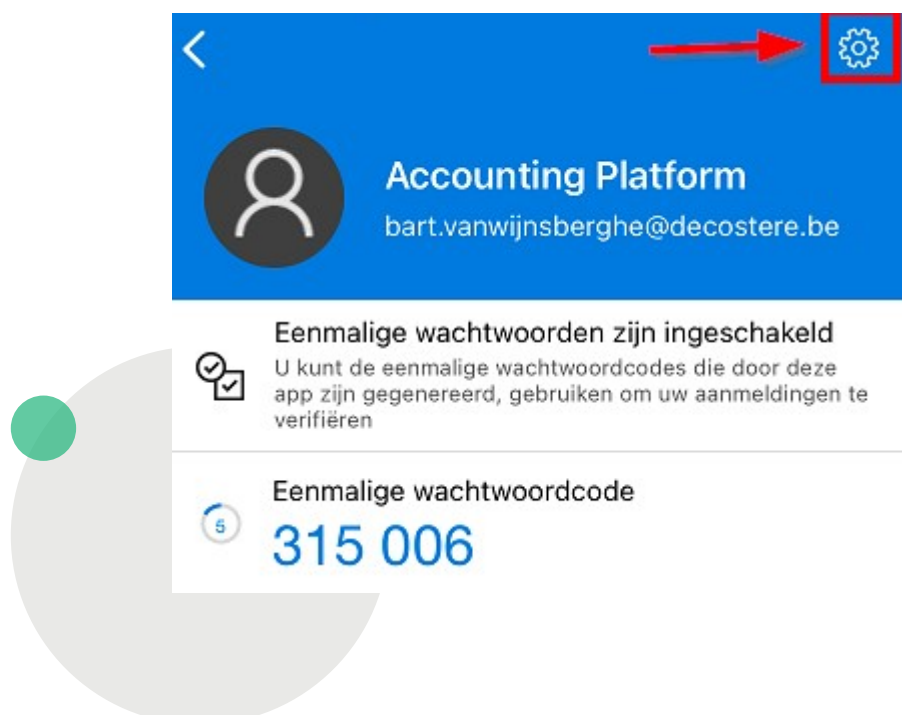


U krijgt de groene melding "Je hebt 2FA via de authenticator app geactiveerd".



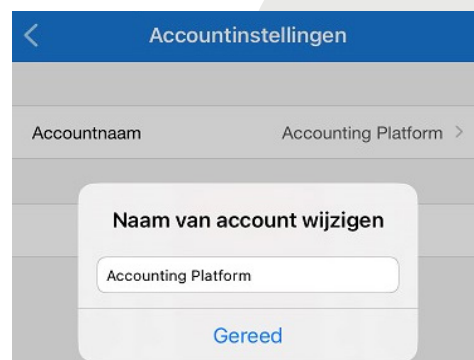
In de app wijzigt u best de benaming "Accounting Platform" naar "MyDecostere".

U doet dit als volgt: Klik op "Accounting Platform" zodat u een nieuw scherm krijgt, klik vervolgens op het instelling knopje bovenaan rechts.



Klik op "Accountnaam" en wijzig dit naar "MyDecostere". Klik vervolgens op "Gereed".

U kan daarna de app afsluiten.



Bij een volgende login op MyDecostere zal u nu telkens na invullen van uw e-mailadres en wachtwoord de 2FA code vanuit de app moeten invullen en klikken op "Bevestigen".

U krijgt geen popup op uw gsm, u zal de app zelf moeten openen en de code intypen.

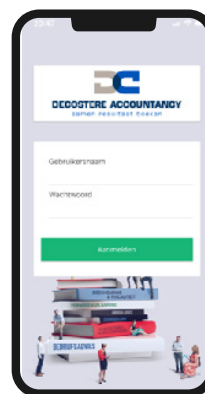


Contacteer uw dossierbeheerder voor meer informatie of stuur uw vraag naar: [mydecostere@decostere.be](mailto:mydecostere@decostere.be).

Download on the  
App Store



GET IT ON  
Google Play



Wenst u meer  
informatie omtrent  
onze tool?




**DECOSTERE ACCOUNTANCY**

samen resultaat boeken

Neem dan zeker contact op  
met uw dossierbeheerder  
of stuur een mailtje met  
uw gegevens naar:

[mydecostere@decostere.be](mailto:mydecostere@decostere.be)

[www.mydecostere.be](http://www.mydecostere.be)



## Onze kantoren

### AVELGEM

Burchthof 10-11  
8580 Avelgem  
056 64 71 01 - [avelgem@decostere.be](mailto:avelgem@decostere.be)

### DRONGEN

Deinsesteenweg 108  
9031 Drongen  
09 282 40 17 - [drongen@decostere.be](mailto:drongen@decostere.be)

### IVERBO, IZEGEM

Burg. Vandenbogaerdelaan 46 - 48  
8870 Izegem  
051 30 60 47 - [jan@iverbo.be](mailto:jan@iverbo.be)

### IEPER

Ter Waarde 50 - bus 1A  
8900 Ieper  
057 20 36 65 - [ieper@decostere.be](mailto:ieper@decostere.be)

### ROESELARE

Beversesteenweg 600A  
8800 Roeselare  
051 40 26 22 - [roeselare@decostere.be](mailto:roeselare@decostere.be)

### WAREGEM

Kalkhoevestraat 10 - bus 2.1  
8790 Waregem  
056 64 71 01 - [waregem@decostere.be](mailto:waregem@decostere.be)